



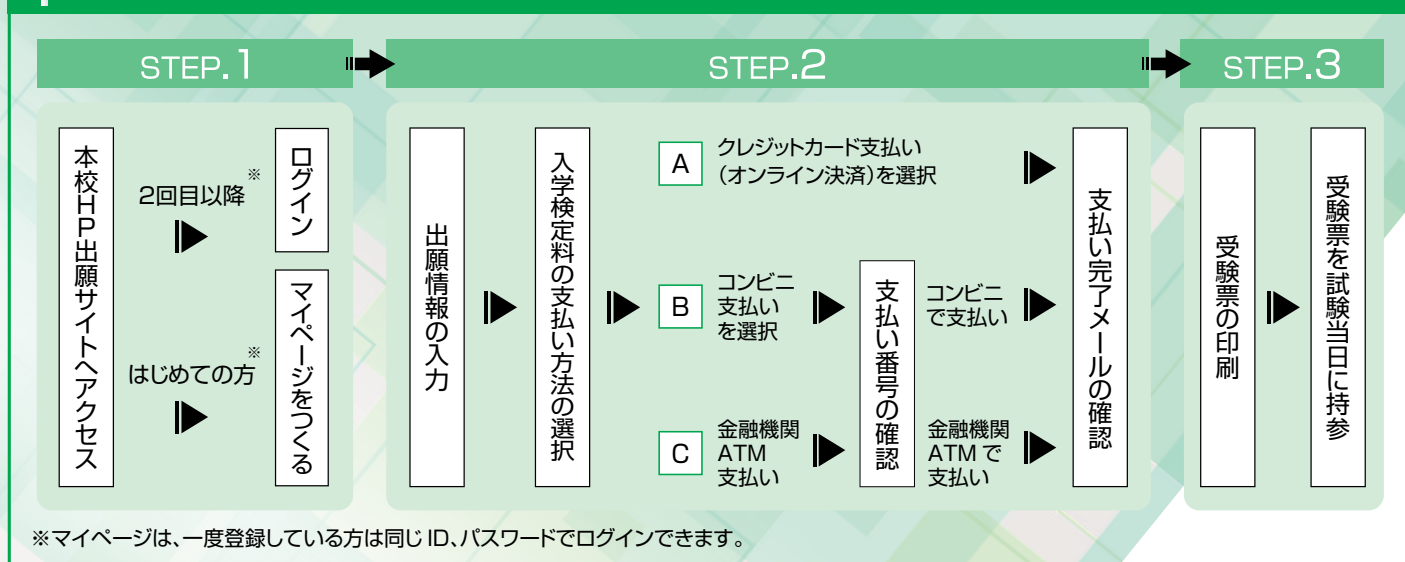
中高一貫教育校

宮崎学園中学校

令和6年度入試

インターネット出願の手引き

出願手続きの流れ



出願期間内なら
24時間OK!



クレジットカード・
コンビニ・ペイジー
で入学検定料が支払える!



スマートフォン
PC・タブレット
から出願可能

準備していただくもの

- ✓ インターネットに接続されたパソコン、スマートフォン、タブレットなど
- ✓ プリンター ※自宅にない場合には、コンビニエンスストアをご利用ください。
- ✓ メールアドレス(ログインID登録) ※はじめてログインID登録をされる方のみ ※迷惑メール対策をされている場合は、「@e-shiharai.net」の受信を許可してください。
- ✓ パスワード(半角英数字8～16字) ※必ずメモを取り保管してください。
- ✓ 検定料+事務手数料
- ✓ クレジットカード ※検定料をクレジットカードでお支払いの方のみ

STEP 1

出願サイトにアクセスしてマイページをつくる

- 1 本校公式ホームページのリンクから、入試情報のページへアクセスしてください。



- 2 「はじめての方はこちら」はじめてIDを登録される方はこちらから進んでください。ボタンからメールアドレス登録に進みます。自動で返信されるメールを確認して、名前・パスワードを登録すると、あなただけのマイページにログインできるようになります。オープンキャンパスで1度登録をしている受験生は登録は必要ありません。

- 2 「ログイン」本校イベントにWEBで申込みをされたことのある方はこちらから進んでください。

STEP 2

出願情報を入力する

- 1 マイページより顔写真を登録することが可能です。受験票に添付する写真をスマートフォンで登録ができます。
「出願用紙写真を登録する方はこちら」をクリック。



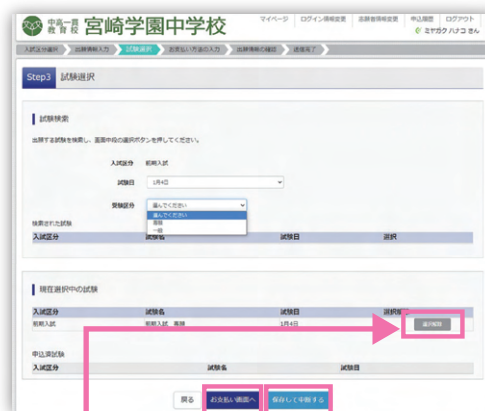
- 2 マイページから「新規申し込み手続きへ」をクリック。



- 3 「専願入学試験」「一般入学試験」を選んで次へをクリック。規約同意確認が表示されますので、最後までお読みいただき「同意して次へ」をクリックします。



- 4 画面の指示にしたがって、必須項目は必ず入力してください。入力内容を確認したら「試験選択画面へ」をクリック。
※お名前につきましては、システム上、旧字体や外字に対応できない場合があります。



- 5 「試験日」、「志望コース」を選んで「選択」ボタンを押してください。

- 6 「お支払い画面」もしくは「保存して中断する」をクリック。
※「保存して中断する」ボタンを押すとマイページから「申込内容確認書」を印刷することができます。

STEP 3

検定料を支払い、受験票を印刷する

- 1 お支払い方法を選択し「確認画面へ」をクリック。

- 2 画面の指示に従ってお支払い手続きを進めます。入力した内容をもう一度確認して、間違いなければ「上記内容で申し込む」のボタンをクリックします。
※この操作以降は内容の変更ができません。
登録したメールアドレスに通知が届いていれば、操作は完了していますので、ご安心ください。
※いずれの支払い方法でも検定料とは別に手数料がかかりますのでご了承ください。

- 3 マイページを開くと、「受験票」のボタンが表示されます。
※コンビニ支払いの場合は店頭での支払いが完了するまで表示されません。

- 4 マイページから「受験票」を印刷してください。
※PDFファイルの保存方法はお使いの機器やソフトウェアによって異なりますので、取扱説明書などをご確認ください。
※保存したPDFファイルはコンビニのマルチコピー機でも印刷可能です。詳しくは次ページをご覧ください。

STEP 4

受験票を試験当日に持参する

印刷はA4用紙でお願いします。
顔写真をアップロードしていない方は、印刷後、撮影した写真を貼り付けてください。
受験票をキリトリ線で切り取り、試験当日に忘れずに持参してください。

以上で出願手続きは完了です！

スマートフォン・タブレットから「受験票」を印刷する方法

1 家庭用プリンタで印刷する

Wi-Fi 接続や通信でのデータ送信が可能な場合、お持ちのプリンタで印刷できます。
設定方法については、プリンタの取扱説明書をご確認ください。

2 コンビニエンスストアで印刷する

①マイページの「申込履歴」の右側の受験票ボタンをクリックすると、ダウンロード画面が出てきます。



②画面の左下にある「コンビニエンスストアでプリントする方はこちら」をクリックします。



③プリント予約の画面の「受験票の予約へ」をクリックします。



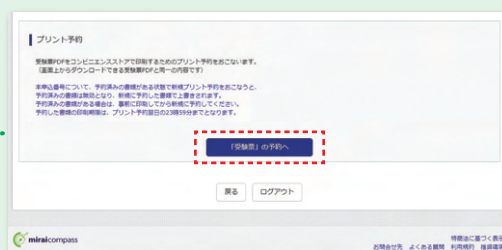
④店舗選択画面で印刷するコンビニを選択し、「次へ」ボタンをクリックします。



⑤利用規約を確認し、「同意する」にチェックをしてから「プリントを予約する」をクリックします。



⑥予約完了画面の「プリント予約番号」を控えて、予約したコンビニ店舗の端末に入力・印刷します。



検定料のお支払方法について

A クレジットカードによるオンライン決済(決済手数料が必要です)

クレジットカード番号など必要な情報を入力し、決済を完了させます。
クレジットカードによるオンライン決済にて、24時間、検定料のお支払いが可能です。

▼ご利用いただけるクレジットカード



B コンビニでのお支払い(支払い手数料が必要です)

出願登録後、払込票を印刷し(番号を控えるだけでも可)、選択したコンビニレジにてお支払いを済ませてください。お支払い後に受け取る「お客様控え」はご自身で保管してください。
右記のコンビニにて、24時間、検定料のお支払いが可能です。

▼ご利用いただけるコンビニ



C ペイジー対応金融機関ATMでのお支払い(支払手数料が必要です)

ペイジー対応金融機関ATMでお支払いができます(ペイジーマークが貼ってあるATMでご利用いただけます)。

▼ご利用いただける金融機関



三菱UFJ銀行、みずほ銀行、りそな銀行、埼玉りそな銀行、三井住友銀行、ゆうちょ銀行、
千葉銀行、横浜銀行、関西みらい銀行、広島銀行、福岡銀行、十八親和銀行、東和銀行、熊本銀行、
京葉銀行、南都銀行、足利銀行、七十七銀行、群馬銀行

※システム・操作に関するお問合せは、出願サイトの「お問合せ先」のリンクからご確認ください。

※入試内容に関するお問合せは、本校までご連絡ください。



中高一貫教育校

宮崎学園中学校

〒880-8503 宮崎県宮崎市昭和町3番地

TEL:0985-23-5318 FAX:0985-22-7988



<https://www.miyagaku.ed.jp/junior/>